

Dies und Das (November 2023)

Windows Update

[Start – Einstellungen – Updates und Sicherheit] (Windows 10)

[Start – Einstellungen – Windows Update] (Windows 11)

Immer die gleiche Leier: Microsoft sendet Neuerungen neuerdings vorab.

Ein späteres Update aktiviert die Neuerung dann zu gegebener Zeit.

Auch **optionale Updates** (meist Treiber) aktualisieren



Update von Programmen im Microsoft Store

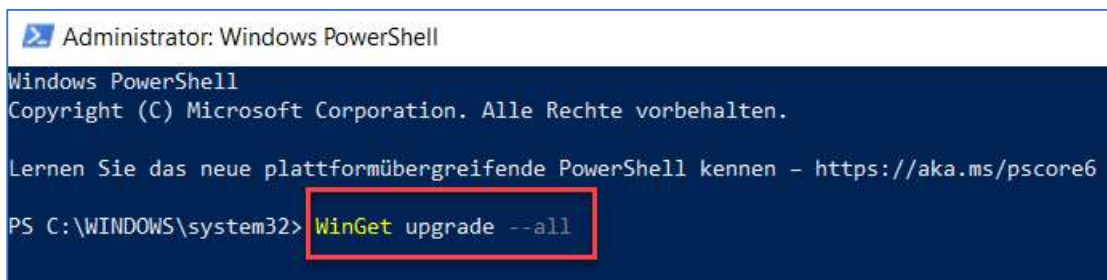
[Microsoft Store – Bibliotheken – Updates abrufen – Alle aktualisieren]

Update der übrigen Programme

[Start (rechte Maustaste) - Windows PowerShell (als Administrator)] öffnen. (Win 10)

[Start (rechte Maustaste) – Terminal (Administrator)] öffnen. (Win 11)

Eingabe: [**WinGet upgrade --all**] – [Enter] beim 1.Mal mit [Y und Enter] bestätigen

A screenshot of a Windows PowerShell terminal window titled "Administrator: Windows PowerShell". The window has a dark blue background. The text inside shows the PowerShell prompt "PS C:\WINDOWS\system32>" followed by the command "WinGet upgrade --all" which is highlighted with a red rectangular box. Above the prompt, there is some introductory text from Microsoft about PowerShell.

WinGet UI



Neu gibt es jetzt auch ein Programm mit grafischer Oberfläche.

WinGetUI herunterladen und installieren. <https://www.marticliment.com/wingetui/>

Internet Browser Edge

Bildschirm Teilen

(2 Tab öffnen)



Favoriten (Lesezeichen) Verwaltung


Sammlungen anlegen (z.B.: Zeitungen)



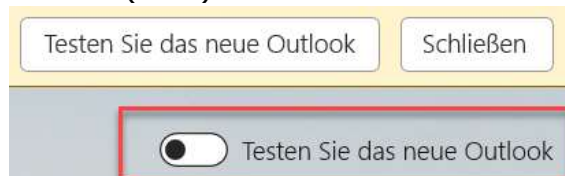
Copilot (KI mit Microsoft Bing)



Microsoft-Mail zu Outlook (mini)



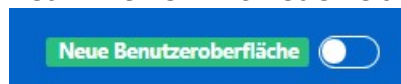
Outlook(mini) an Stelle von Microsoft Mail



TeamViewer



TeamViewer mit neuer Oberfläche)



Legacy-Fotos zu Clipchamp

Windows Fotoanzeige wird zu Microsoft Clipchamp

